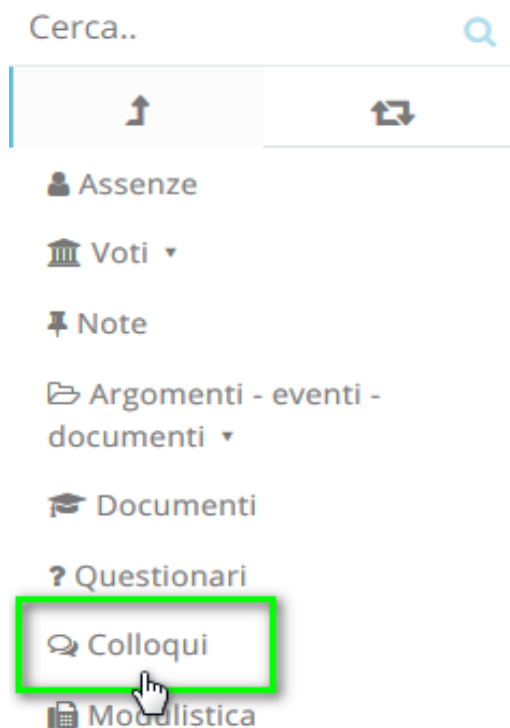



Per prenotare un colloquio dall'area tutore è sufficiente cliccare nel menù laterale in "Colloqui"



N.B. Lo stesso menu è raggiungibile (soprattutto se si lavora con tablet) dalle icone al centro della pagina:













Nella schermata proposta, saranno presenti tutti i colloqui prenotabili e tramite il pulsante  si potrà effettuare la prenotazione.

Tutti i colloqui prenotabili

PRENOTARE UN COLLOQUIO

5 risultati

Dettaglio	Prenota	Materie	Docente cognome	Docente nome	Data	Orario
Togli filtri	Togli filtri		Contiene <input type="text"/>	Contiene <input type="text"/>	Uguale <input type="text"/>	Uguale <input type="text"/>
Ricerca	Ricerca		<input type="text"/>	<input type="text"/>	<input type="text"/>	<input type="text"/>
		GEOGRAFIA, ITALIANO, STORIA	LEOPARDI	GIACOMO	giovedì 02-05-2019	16:10
		GEOGRAFIA, ITALIANO, STORIA	LEOPARDI	GIACOMO	giovedì 02-05-2019	16:20
		GEOGRAFIA, ITALIANO, STORIA	LEOPARDI	GIACOMO	giovedì 02-05-2019	16:30
		GEOGRAFIA, ITALIANO, STORIA	LEOPARDI	GIACOMO	giovedì 02-05-2019	16:40
		GEOGRAFIA, ITALIANO, STORIA	LEOPARDI	GIACOMO	giovedì 02-05-2019	16:50
Dettaglio	Prenota	Materie	Docente cognome	Docente nome	Data	Orario

Una volta effettuata la prenotazione, comparirà il messaggio di avvenuta prenotazione del colloquio.

✓ Colloquio LEOPARDI GIACOMO - 02/05/2019 - 16:10 prenotato con successo ✕

<https://supporto.madisoft.it/portal/kb/articles/colloqui-area-tutore-prenotare-un-colloquio>